

# Mönsterbok



Allstar Run 2024

16–18 augusti

## Klasser lördag 17 augusti

2: Showmanship at Halter D (lördag)

3: Trail in Hand E (lördag)

4: Trail in Hand D (lördag)

5: Trail E (lördag)

6: Trail D (lördag)

7: Trail C (lördag)

8: Trail B (lördag)

9: Ranch Trail D (lördag)

10: Western Horsemanship E (lördag)

11: Western Riding E (lördag)

12: Reining E (lördag)

13: Western Pleasure D (lördag)

14: Western Pleasure C (lördag)

15: Western Pleasure B (lördag)

16: Western Horsemanship D (lördag)

17: Western Horsemanship C (lördag)

18: Western Horsemanship B (lördag)

19: Western Riding D (lördag)

20: Western Riding C (lördag)

21: Reining D (lördag)

22: Reining C (lördag)

23: Reining B (lördag)

24: Ranch Riding D (lördag)

25: Ranch Riding C (lördag)

26: Freestyle Reining D (lördag)

27: Freestyle Reining C (lördag)

28: Bubble Pleasure (lördag)

## Klasser söndag 18 augusti

29: Showmanship at Halter D (söndag)

30: Trail in Hand E (söndag)

31: Trail in Hand D (söndag)

32: Trail E (söndag)

33: Trail D (söndag)

34: Trail C (söndag)

35: Reining C (söndag)

36: Reining D (söndag)

37: Reining D Youth (söndag)

38: Diciplined Railwork C

39: Western Horsemanship E (söndag)

40: Western Riding E (söndag)

41: Reining E (söndag)

42: Working Western Rail C (söndag)

43: Western Horsemanship D (söndag)

44: Western Horsemanship C (söndag)

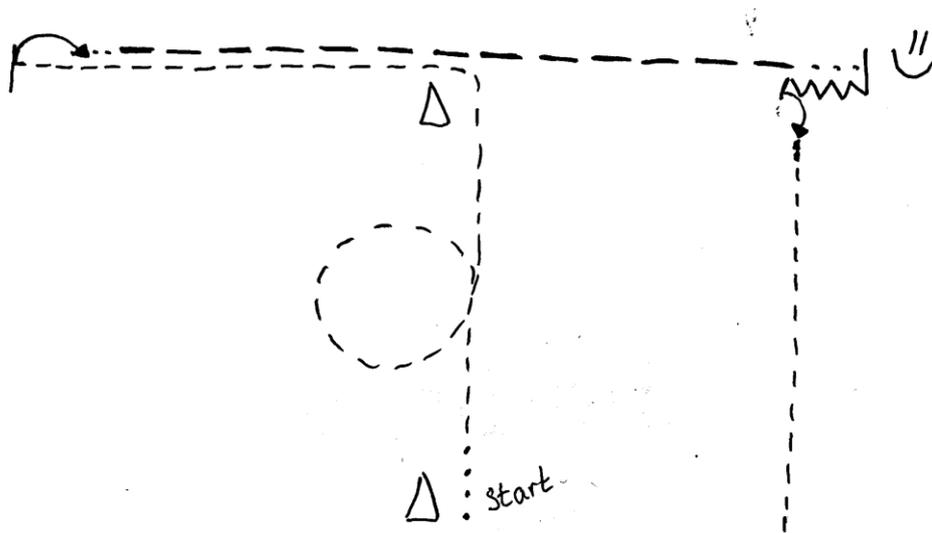
45: Western Riding D (söndag)

46: Western Riding C (söndag)

47: Ranch Riding C (söndag)

48: Ranch Riding D (söndag)

## 2: Showmanship at Halter D (lördag)

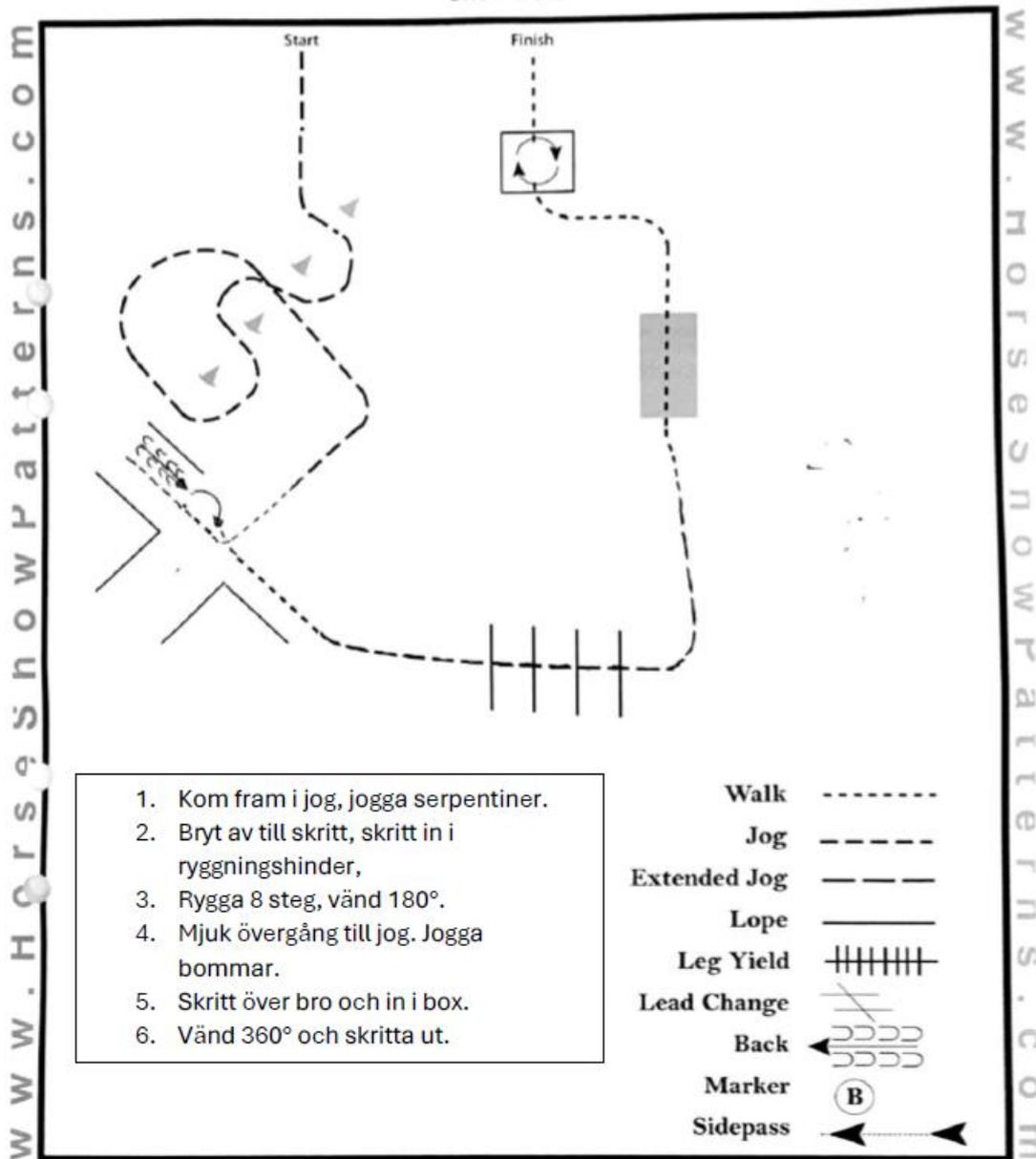


1. Skritta ungefär en hästläng.
2. Jog, jogga volt åt vänster.
3. Jog genom hörn.
4. Stop, vänd 180°.
5. Ökad jog, bryt av till skritt.
6. Stop, ställ upp för inspektion.
7. Inspektion.
8. Rygga 4 steg, vänd 90°.
9. Jog ut.

### 3: Trail in Hand E (lördag)

#### Trail in hand E - lördag

Show Date:



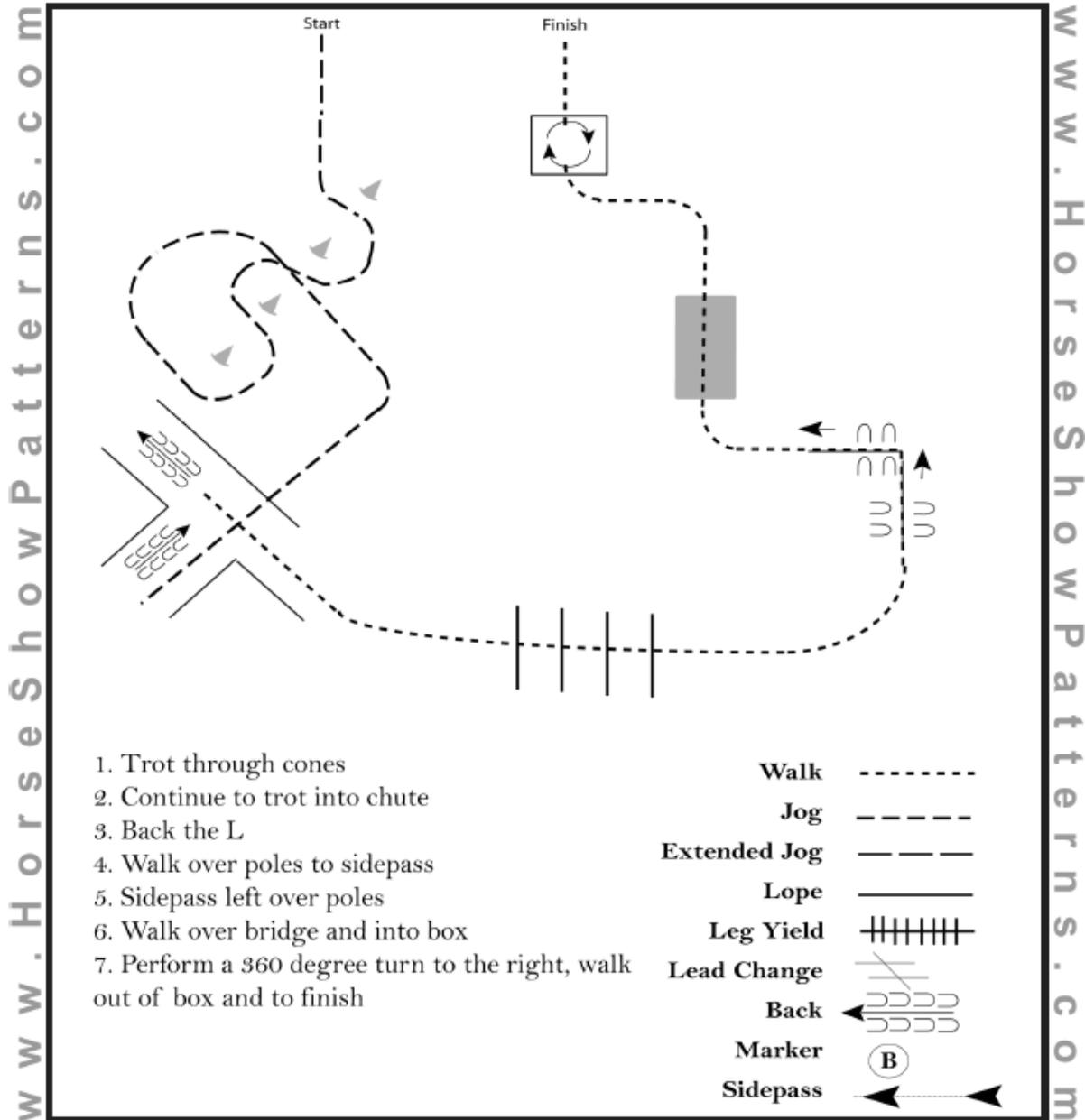
[T/1-3]

Pattern Provided by:

# 4: Trail in Hand D (lördag)

## Trail in Hand D - lördag

Show Date:



[T/1-3]

Pattern Provided by:

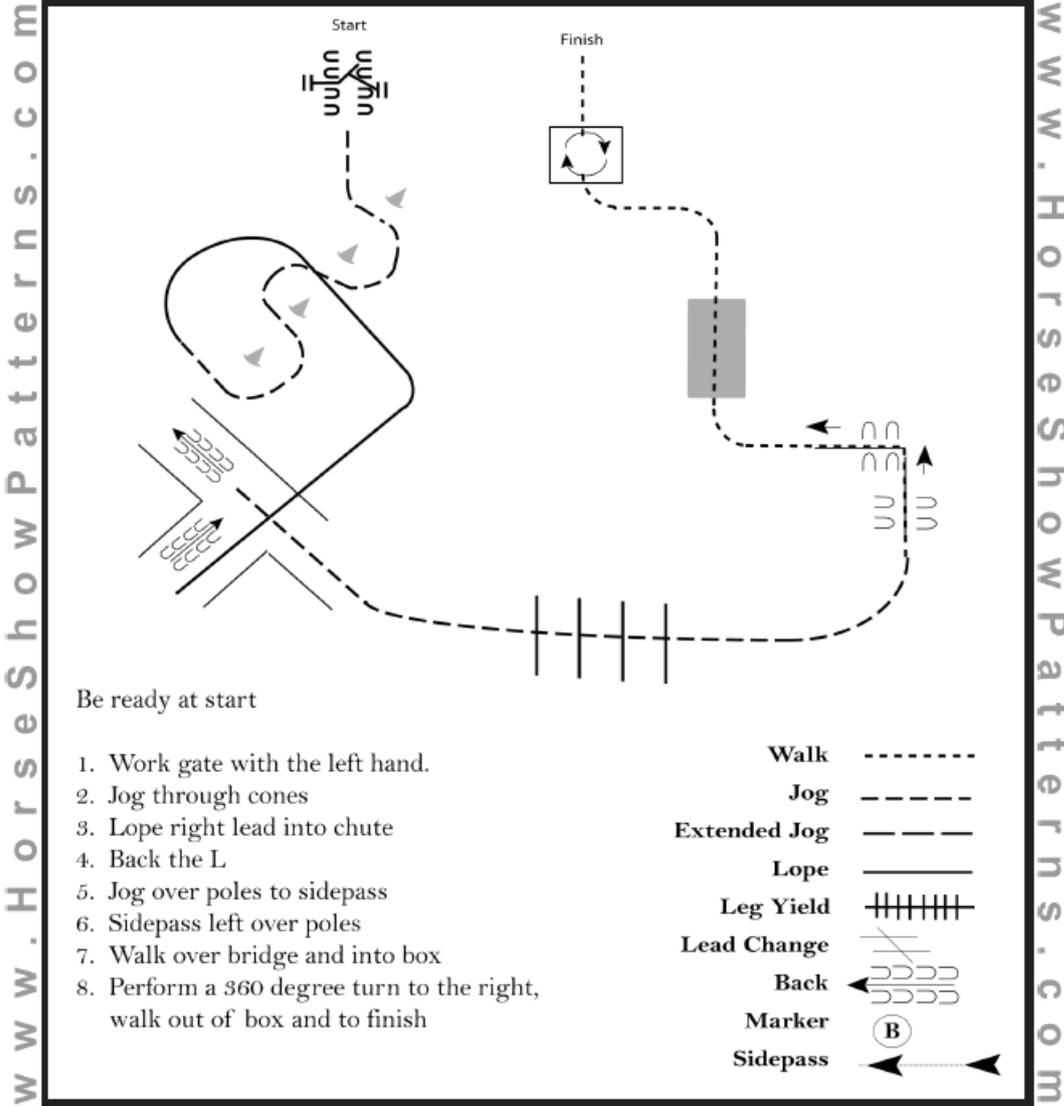


# 6: Trail D (lördag)

## all star ranch

### TRAIL D - lördag

Show Date: 08-17-2024



Be ready at start

1. Work gate with the left hand.
2. Jog through cones
3. Lope right lead into chute
4. Back the L
5. Jog over poles to sidepass
6. Sidepass left over poles
7. Walk over bridge and into box
8. Perform a 360 degree turn to the right, walk out of box and to finish

Walk	-----
Jog	- - - - -
Extended Jog	-----
Lope	—————
Leg Yield	
Lead Change	///////
Back	←←←←← u u u u
Marker	ⓑ
Sidepass	→→→→→

[T/1-2]

Pattern Provided by:  
*Maj-Britt Lemay*

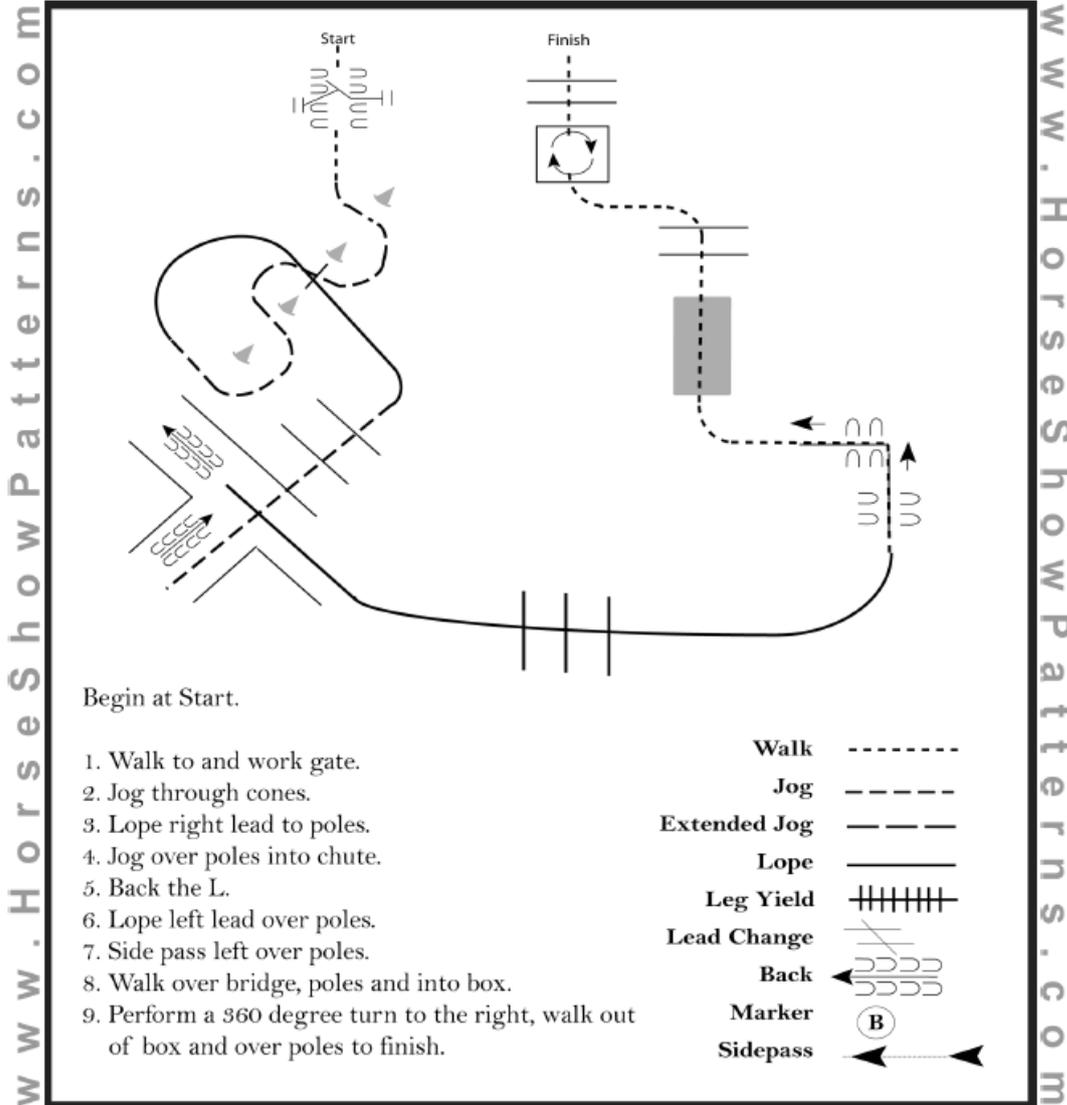
©2024 HorseShowPatterns.com. All Rights Reserved.

# 7: Trail C (lördag)

## all star ranch

### TRAIL C - lördag

Show Date: 08-17-2024



www.HorseShowPatterns.com

www.HorseShowPatterns.com

[T/2-3]

Pattern Provided by:

*Maj-Britt Lemay*

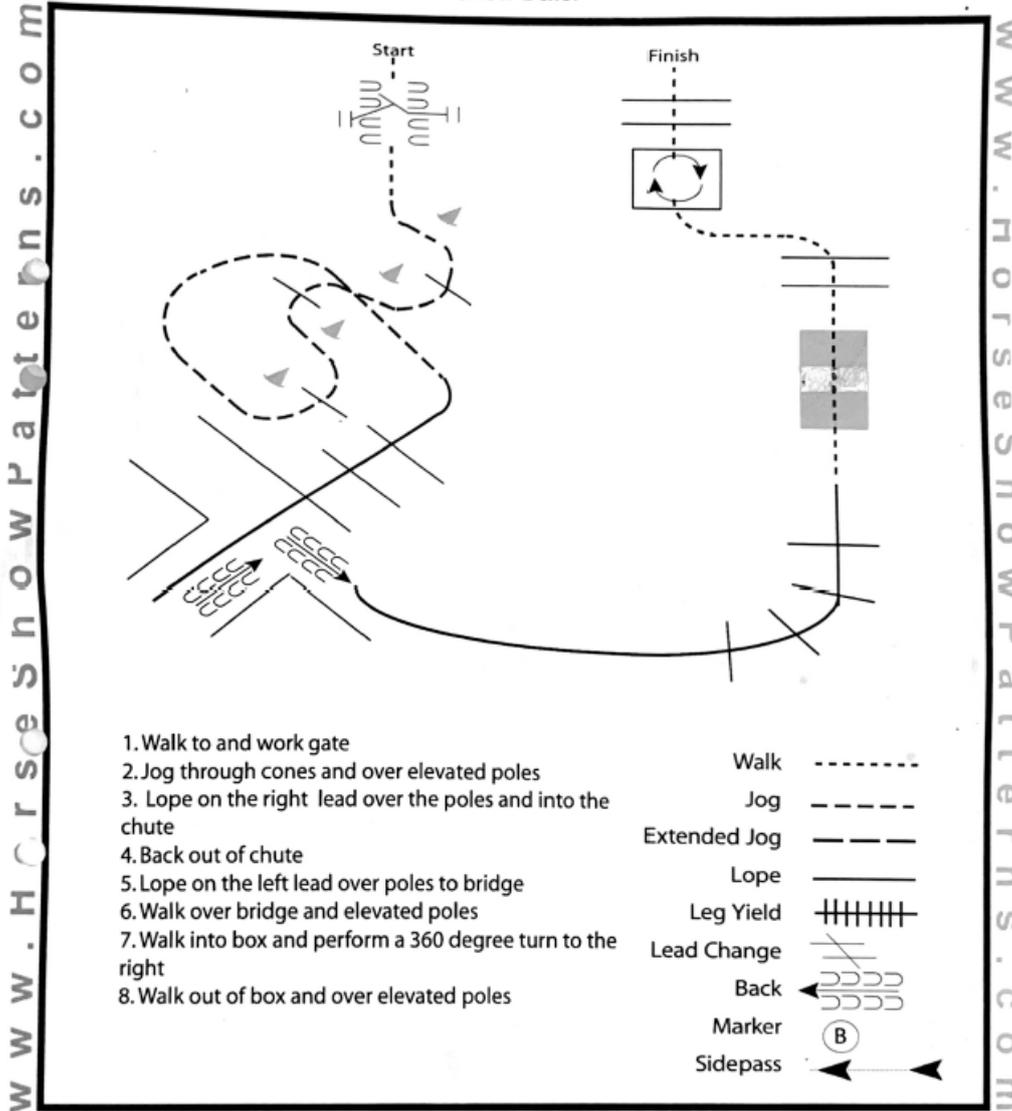
©2024 HorseShowPatterns.com. All Rights Reserved.

# 8: Trail B (lördag)

## All star 2

Trail B *Lördag*

Show Date:



1. Walk to and work gate
2. Jog through cones and over elevated poles
3. Lope on the right lead over the poles and into the chute
4. Back out of chute
5. Lope on the left lead over poles to bridge
6. Walk over bridge and elevated poles
7. Walk into box and perform a 360 degree turn to the right
8. Walk out of box and over elevated poles

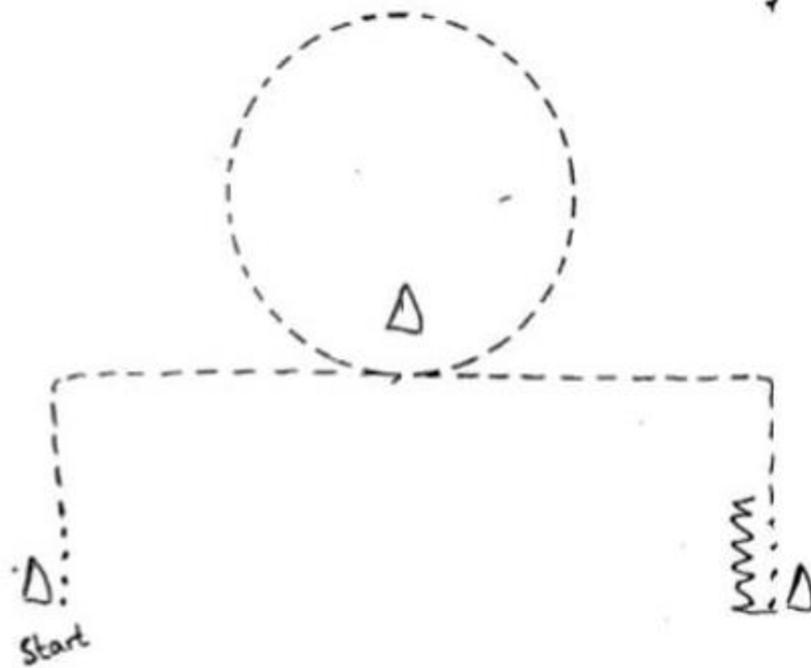
- |              |           |
|--------------|-----------|
| Walk         | -----     |
| Jog          | - - - - - |
| Extended Jog | -----     |
| Lope         | =====     |
| Leg Yield    |           |
| Lead Change  | ////      |
| Back         | ←←←←←     |
| Marker       | (B)       |
| Sidepass     | ←←←←←     |

[T/3-1]

Pattern Provided by:

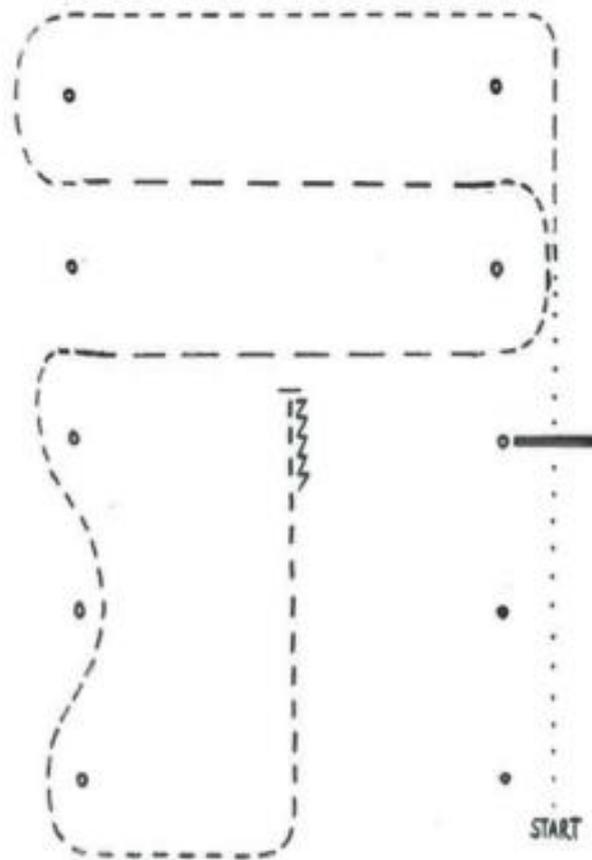


## 10: Western Horsemanship E (lördag)



1. Skritta ungefär en hästlängd
2. Jog genom hörnet. Vid konen, jog i volt.
3. Jog genom hörn.
4. Bryt av till skritt, stopp.
5. Rygga ungefär en hästlängd. Skritta ut.

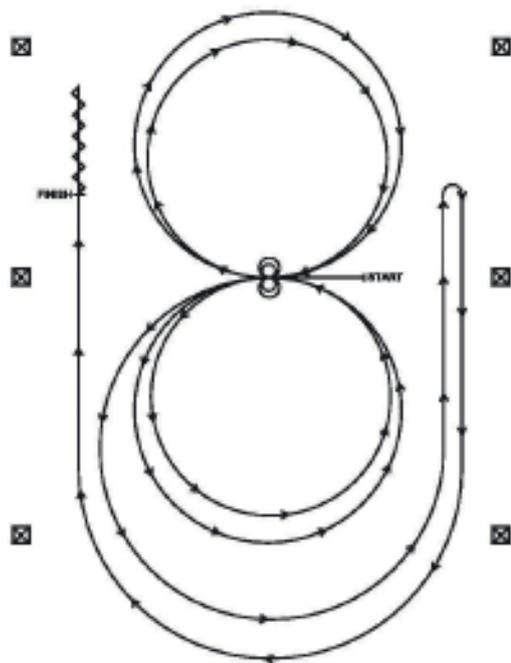
## 11: Western Riding E (lördag)



### WESTERN RIDING MÖNSTER NR 12

1. Skritt, över bom.
2. Jog
3. Ökad jog över medellinjen.
4. Jog.
5. Ökad jog över medellinjen
6. Jog – serpentin
7. Jog – rid förbi mittmarkeringen – Stop
8. Rygga tillbaka förbi mittmarkeringen.

## 12: Reining E (lördag)



### REININGMÖNSTER 12

Hästen får skrittas eller travas till arenans mittpunkt. Hästen måste skritta eller stanna innan mönstret påbörjas. Mönstret påbörjas på banans mittpunkt med hästen vänd mot vänstersidans staket/vägg.

1. Fatta vänster galopp och rid 2 cirklar i vänster varv. Den första stor och snabb och den andra liten och långsam. Gör en stop vid banans mittpunkt. Stanna till.
2. Gör 2 spins åt vänster. Stanna till.
3. Fatta höger galopp och rid 2 cirklar i höger. Den första stor och snabb och den andra liten och långsam. Gör ett stop vid banans mittpunkt. Stanna till.
4. Gör 2 spins åt höger. Stanna till.
5. Fatta vänster galopp och rid runt änden på arenan, gör en run down längs den högra sidan av arenan, förbi mittpunkten, stoppa och gör en rollback åt höger.
6. Fortsätt att galoppa runt änden av arenan, gör en run down längs den vänstra sidan av arenan, förbi mittpunkten. Gör en stop. Backa. Stanna till för att visa att mönstret är avslutat.

## 13: Western Pleasure D (lördag)

Inget mönster

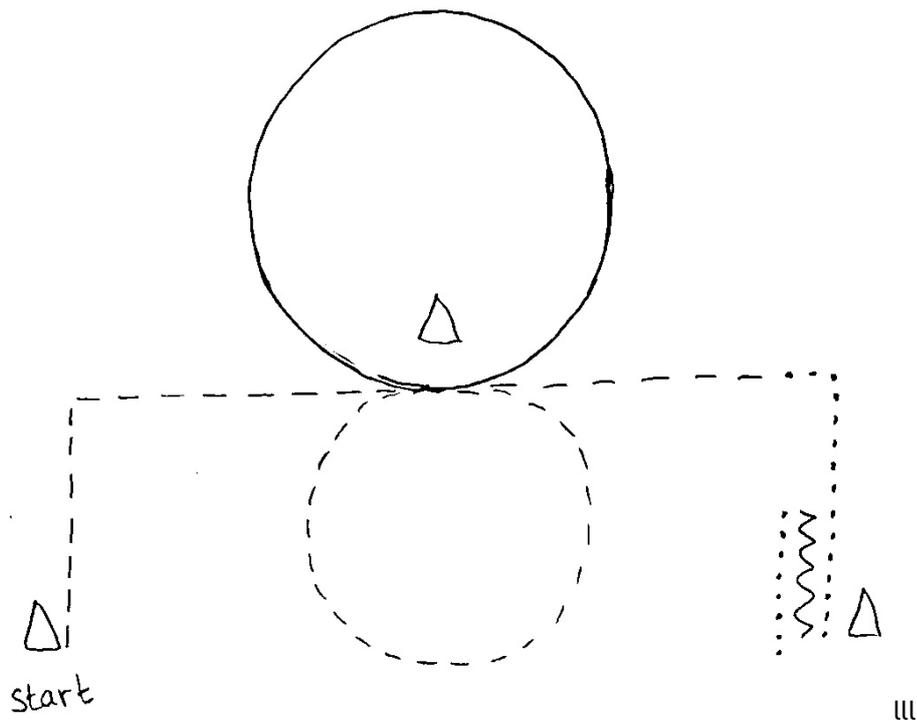
## 14: Western Pleasure C (lördag)

Inget mönster

## 15: Western Pleasure B (lördag)

Inget mönster

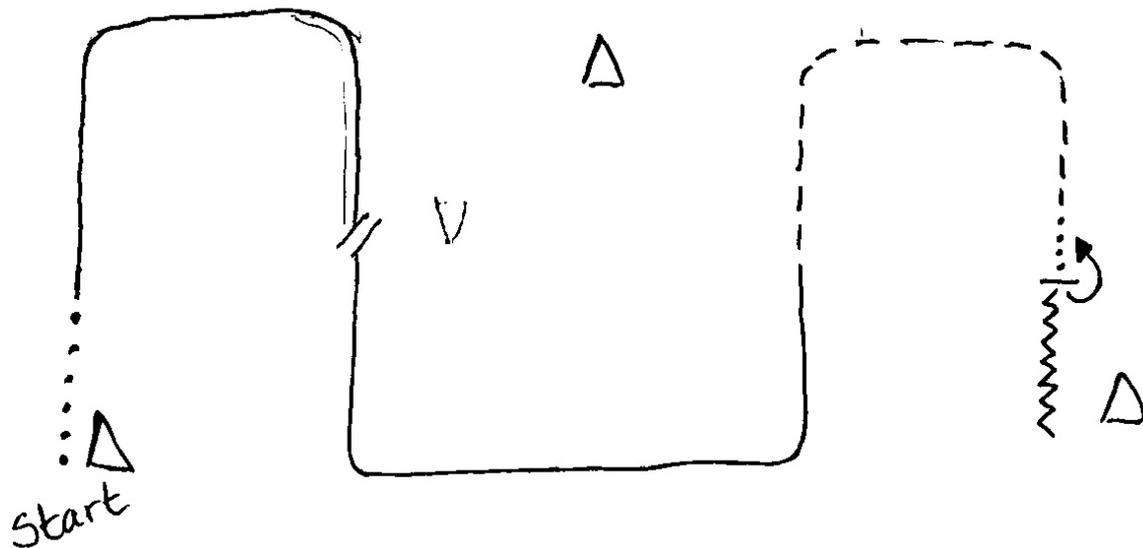
## 16: Western Horsemanship D (lördag)



1. Jog, jog genom hörnet.
2. Vid konen, fatta vänster galopp och galopper en volt åt vänster.
3. I höjd med konen, bryt av till jog och gör en volt åt höger.
4. Innan hörnet, bryt av till skritt.
5. Stop, rygga en hästlängd, skritt ut.

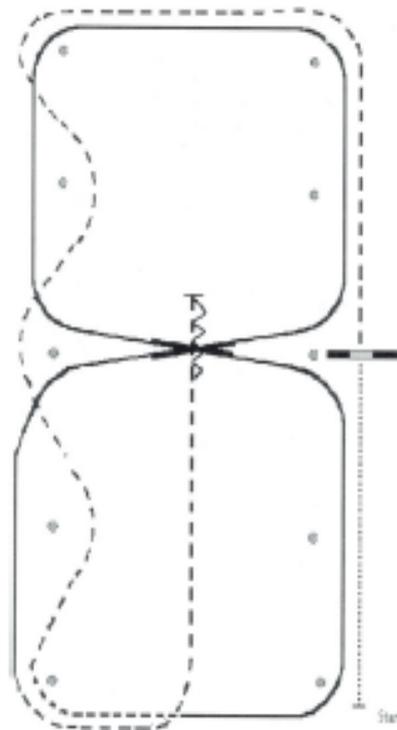


## 18: Western Horsemanship B (lördag)



1. Skritt ungefär en hästlängd.
2. Högergalopp genom hörn, byte.
3. Vänster galopp. Bryt av till jog.
4. Jog genom hörn, bryt av till skritt.
5. Stop, vänd 180° på bakdelen.
6. Rygga ungefär en hästlängd.

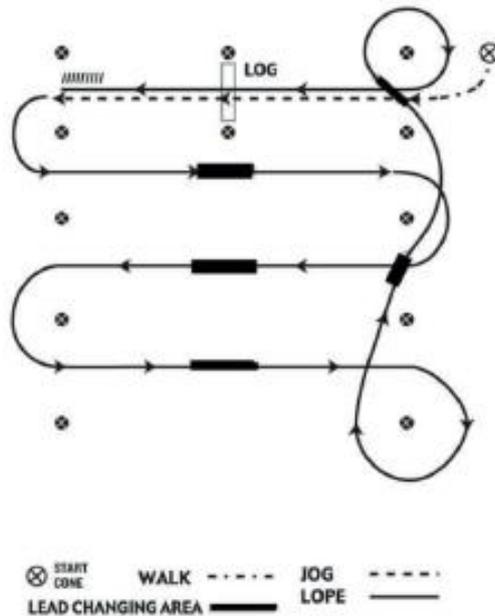
## 19: Western Riding D (lördag)



### WESTERN RIDING MÖNSTER NR 9

1. Skritt över bom
2. Övergång till jog och jog i serpentin
3. Galoppfattning, vänster galopp
4. Första galoppombytet
5. Höger galopp
6. Andra galoppombytet, vänster galopp
7. Bryt av till jog
8. Rid förbi mittmarkeringen, stop och rygga tillbaka över mittmarkeringen.

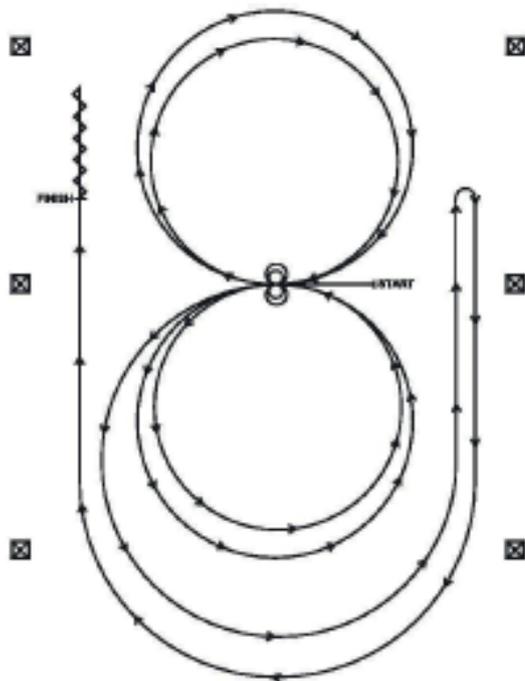
## 20: Western Riding C (lördag)



### GREEN WESTERN RIDING MÖNSTER 2

1. Starta i skritt, övergång till jog. Jog över bom.
2. Fatta vänster galopp
3. Första galoppombytet på medellinjen.
4. Andra galoppombytet på medellinjen.
5. Tredje galoppombytet på medellinjen.
6. Cirkel runt markören och första galoppombytet i serpentina.
7. Andra galoppombytet i serpentina och cirkel runt markören.
8. Galopp över bom
9. Stoppa och rygga.

## 21: Reining D (lördag)



### REININGMÖNSTER 12

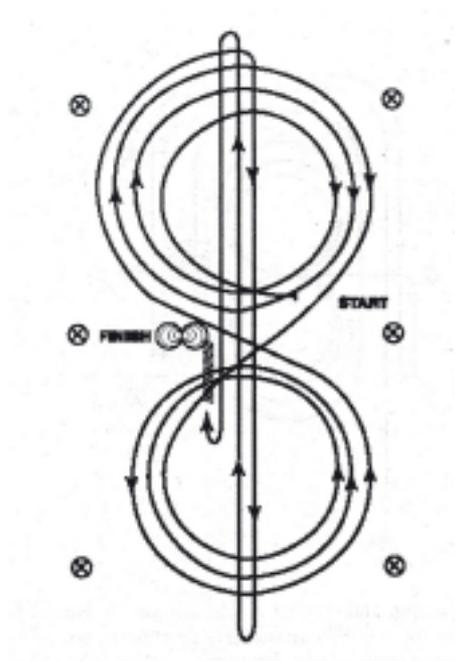
Hästen får skrittats eller travas till arenans mittpunkt.

Hästen måste skritta eller stanna innan mönstret påbörjas.

Mönstret påbörjas på banans mittpunkt med hästen vänd mot vänstersidans staket/vägg.

1. Fatta vänster galopp och rid 2 cirklar i vänster varv. Den första stor och snabb och den andra liten och långsam. Gör en stop vid banans mittpunkt. Stanna till.
2. Gör 2 spins åt vänster. Stanna till.
3. Fatta höger galopp och rid 2 cirklar i höger. Den första stor och snabb och den andra liten och långsam. Gör ett stop vid banans mittpunkt. Stanna till.
4. Gör 2 spins åt höger. Stanna till.
5. Fatta vänster galopp och rid runt änden på arenan, gör en run down längs den högra sidan av arenan, förbi mittpunkten, stoppa och gör en rollback åt höger.
6. Fortsätt att galoppa runt änden av arenan, gör en run down längs den vänstra sidan av arenan, förbi mittpunkten. Gör en stop. Backa. Stanna till för att visa att mönstret är avslutat.

## 22: Reining C (lördag)



### REININGMÖNSTER NR 2

Ekipaget kan skritta eller trava in till mitten av arenan.

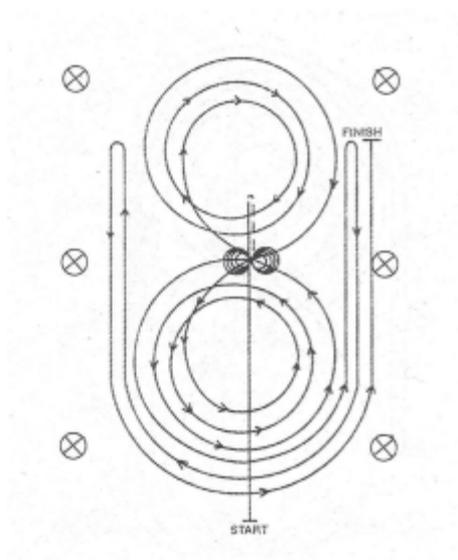
Hästen måste skritta eller göra en halt för att visa var mönstret börjar.

Börja mitt på banan vänd mot vänster långsida.

1. Fatta höger galopp, rid tre volter åt höger, den första liten och långsam, de två följande stora och snabba. Byt galopp på mitten av banan.
2. Rid tre volter åt vänster, den första liten och långsam, de två följande stora och snabba. Byt galopp på mitten av banan.
3. Fortsätt längs volten åt höger och mitt för mitten på kortsidan vänd åt höger upp på medellinjen och rid längs med medellinjen mot den bortre kortsidan förbi slutmarkeringen gör en rollback åt höger, utan att stanna till.
4. Rid till motsatta sidan av banan, förbi slutmarkeringen och gör en rollback åt vänster, utan att stanna till.
5. Rid förbi mittmarkeringen och gör en sliding stop. Rygga till mittmarkeringen eller minst tre meter, stanna till.
6. Gör fyra spin åt höger.
7. Gör fyra spin åt vänster. Stanna till för att markera att mönstret är avslutat.

## 23: Reining B (lördag)

### REININGMÖNSTER NR 9




### REININGMÖNSTER NR 9

1. Galoppera förbi mittmarkeringen och gör en sliding stop. Rygga till mitten eller minst tre meter, stanna till.
2. Gör fyra spin åt höger.
3. Gör fyra och en kvarts spin åt vänster, avsluta vänd mot vänster långsida, stanna till.
4. Fatta vänster galopp, rid tre volter åt vänster, den första liten och långsam, de två följande stora och snabba. Byt galopp på mitten av banan.
5. Rid tre volter åt höger, den första liten och långsam, de två följande stora och snabba. Byt galopp på mitten av banan.
6. Påbörja en stor snabb volt åt vänster men slut den inte utan rid längs höger långsida, förbi mittmarkeringen och gör en rollback åt höger, minst sex meter från vägg/staket, utan att stanna till.
7. Rid tillbaka runt den förra volten men slut den inte utan rid längs vänster långsida, förbi mittmarkeringen och gör en rollback åt vänster, minst sex meter från vägg/staket, utan att stanna till.
8. Rid tillbaka runt den förra volten men slut den inte utan rid längs höger långsida, förbi mittmarkeringen och gör en sliding stop minst sex meter från vägg/staket.

Stanna till för att markera att mönstret är avslutat.



## 25: Ranch Riding C (lördag)



### RANCH RIDING MÖNSTER 5

1. Skritt.
2. Skritta över bommar.
3. Höger galopp.
4. Ökad höger galopp.
5. Trav.
6. Stop, 1 ½ vändning till vänster.
7. Skritt.
8. Trav.
9. Ökad trav.
10. Vänster galopp.
11. Stopp o rygga.
12. Side pass åt höger.

## 26: Freestyle Reining D (lördag)

Eget mönster

## 27: Freestyle Reining C (lördag)

Eget mönster

## 28: Bubble Pleasure (lördag)



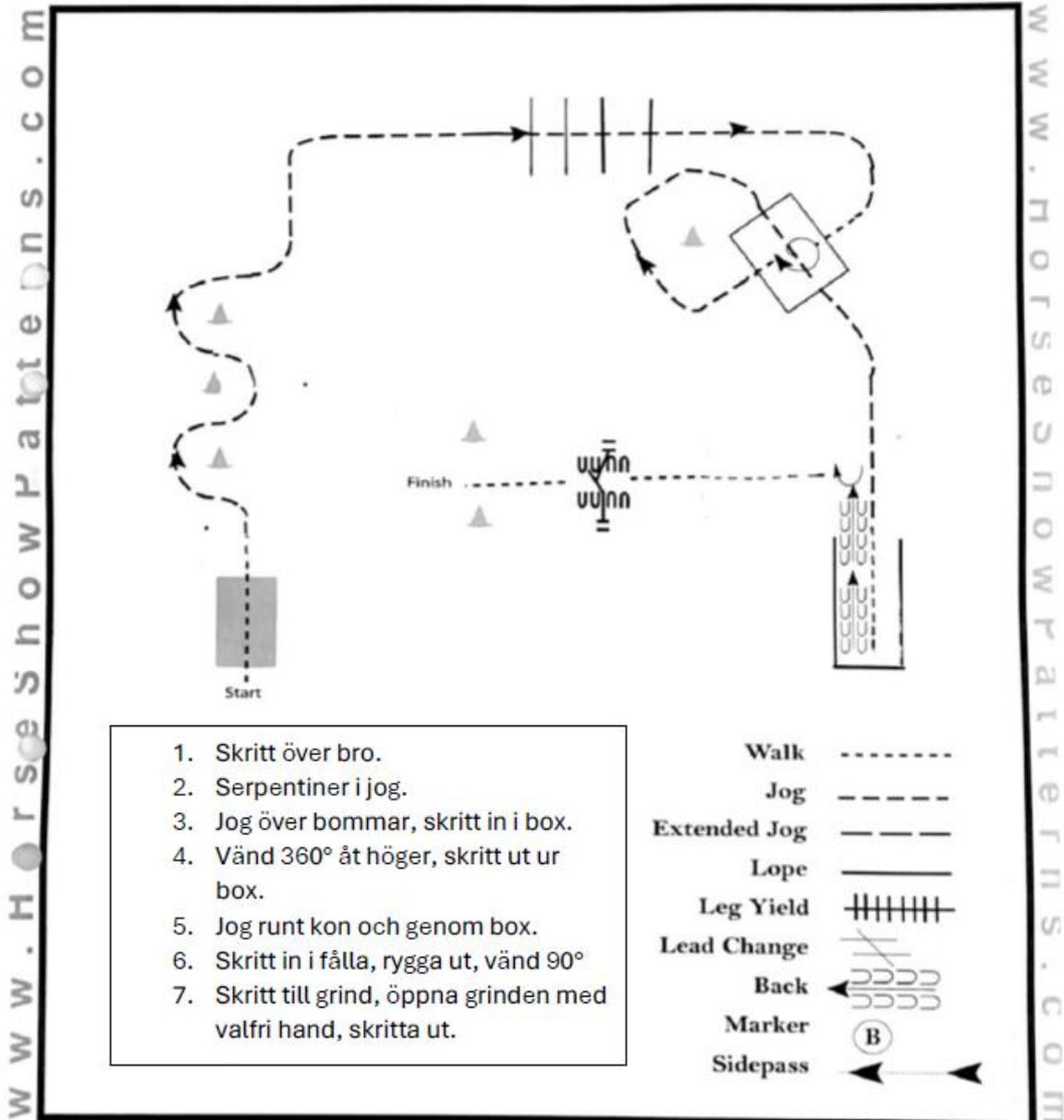
# 30: Trail in Hand E (söndag)

## all star ranch

### TRAIL IN HAND E

söndag

Show Date: 08-17-2024



[T/1-6]

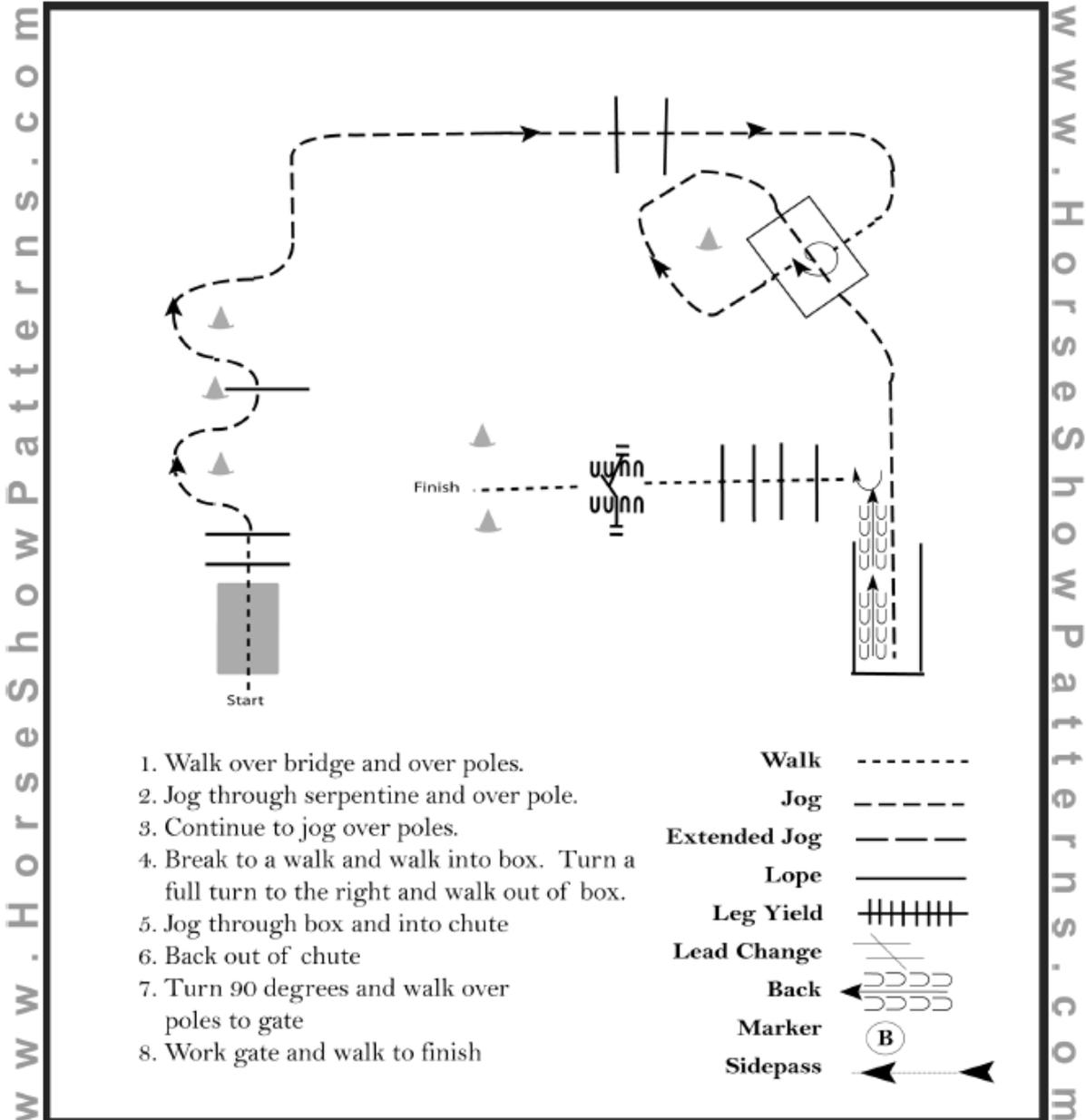
Pattern Provided by:  
*Maj-Britt Lemay*

# 31: Trail in Hand D (söndag)

## all star ranch

TRAIL IN HAND · D söndag

Show Date: 08-17-2024



[T/1-6]

Pattern Provided by:

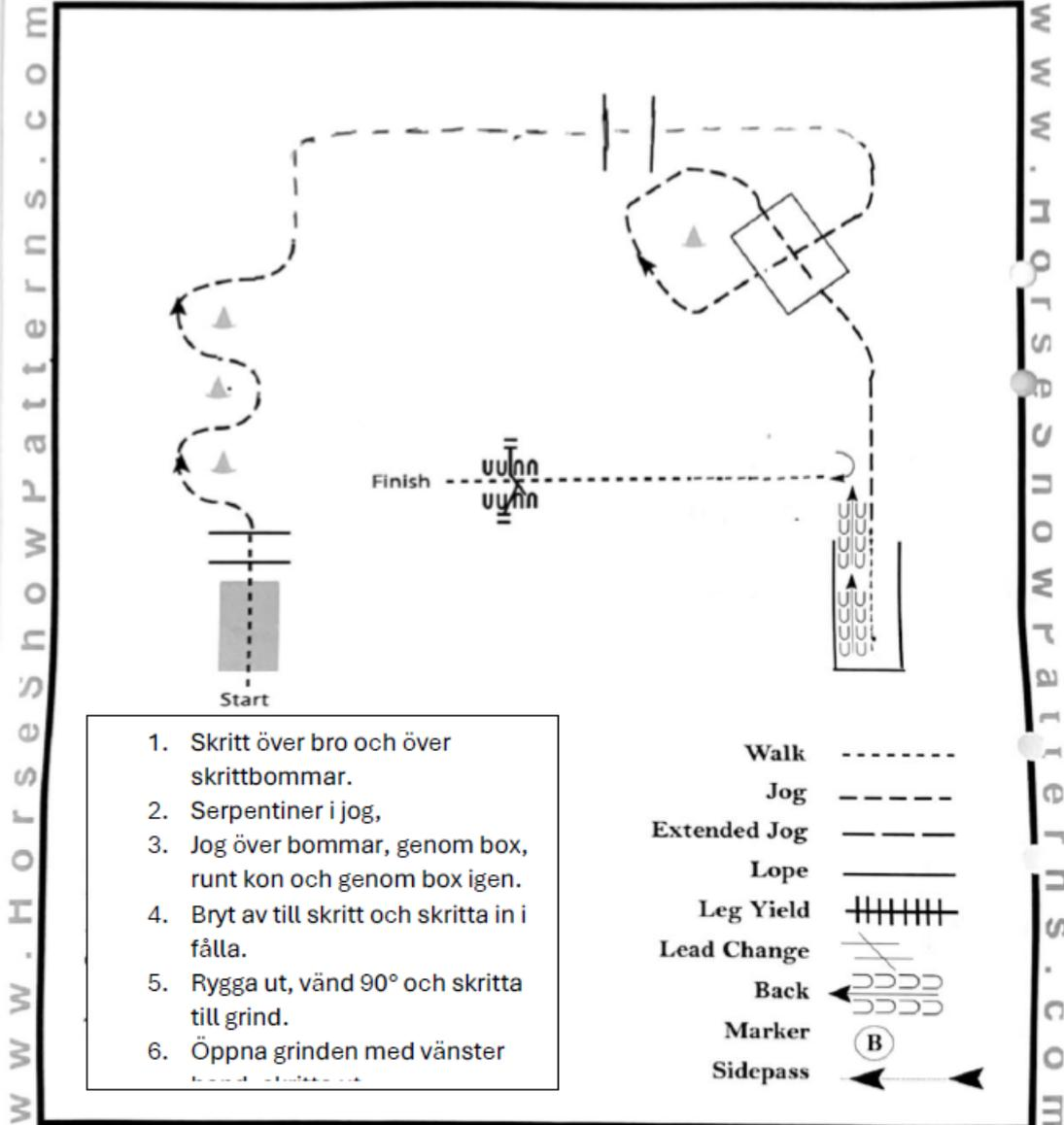
*Maj-Britt Lemay*

## 32: Trail E (söndag)

all star ranch

TRAIL E- ~~today~~ Söndag

Show Date: 08-17-2024



[T/1-6]

Pattern Provided by:

*Maj-Britt Lemay*

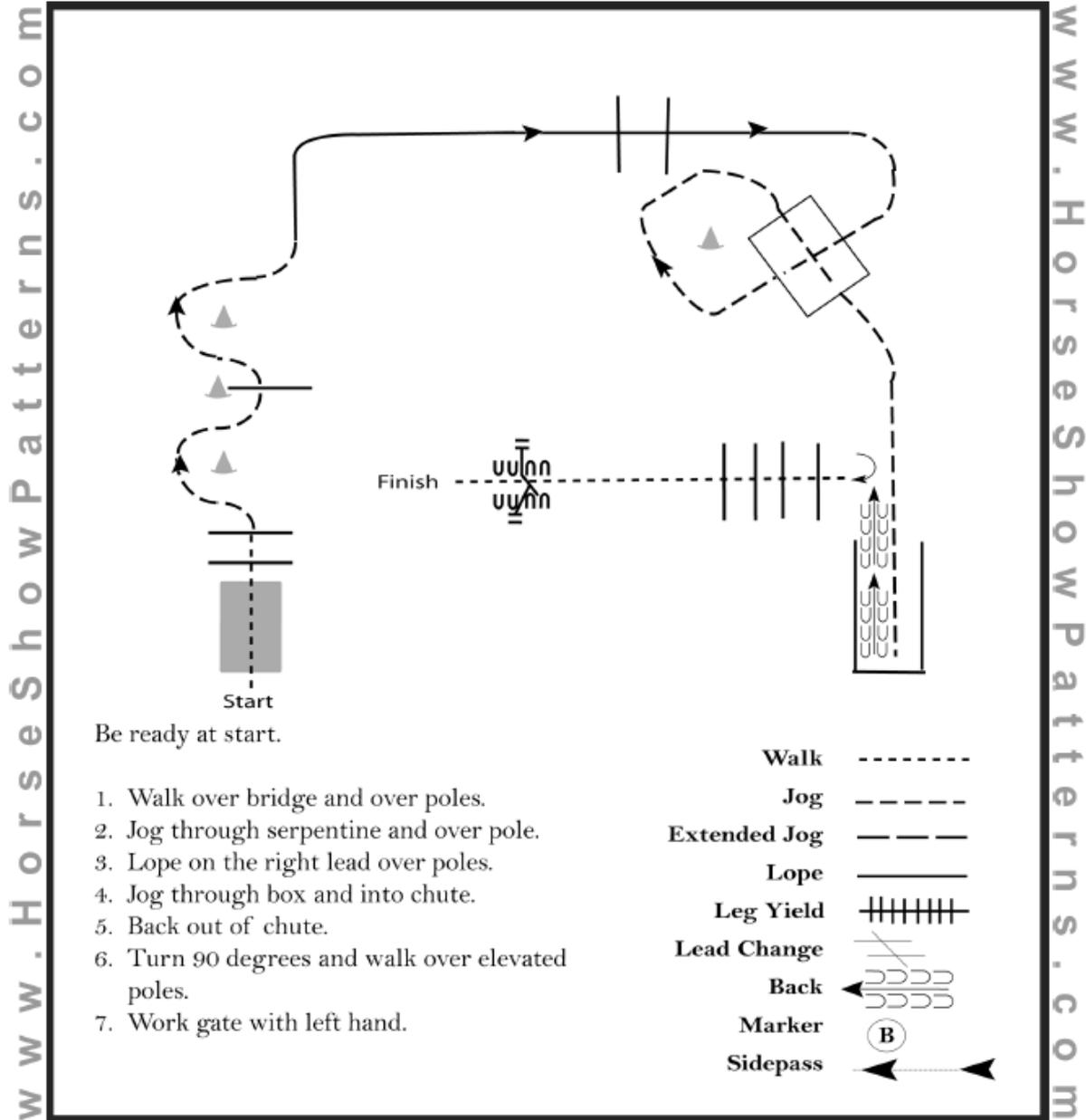
©2024 HorseShowPatterns.com. All Rights Reserved.

# 33: Trail D (söndag)

## all star ranch

TRAIL -D söndag

Show Date: 08-17-2024



Be ready at start.

1. Walk over bridge and over poles.
2. Jog through serpentine and over pole.
3. Lope on the right lead over poles.
4. Jog through box and into chute.
5. Back out of chute.
6. Turn 90 degrees and walk over elevated poles.
7. Work gate with left hand.

Walk	-----
Jog	- - - - -
Extended Jog	- - - - -
Lope	—————
Leg Yield	
Lead Change	///////
Back	←←←←←
Marker	ⓑ
Sidepass	←←←←←

[T/1-6]

Pattern Provided by:

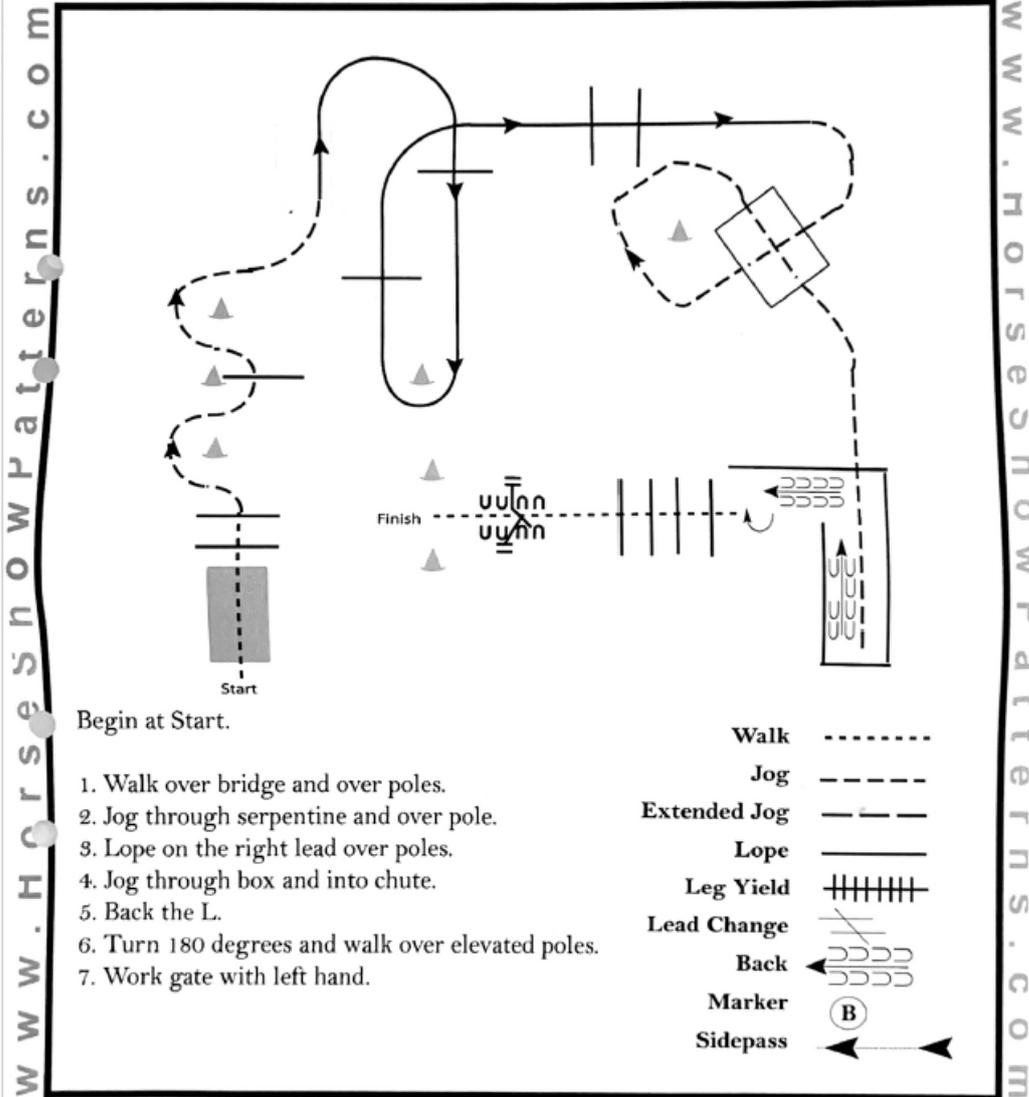
*Maj-Britt Lemay*

# 34: Trail C (söndag)

## all star ranch

TRAIL C-! ~~Racing~~ Söndag

Show Date: 08-17-2024



Begin at Start.

1. Walk over bridge and over poles.
2. Jog through serpentine and over pole.
3. Lope on the right lead over poles.
4. Jog through box and into chute.
5. Back the L.
6. Turn 180 degrees and walk over elevated poles.
7. Work gate with left hand.

- Walk .....
  - Jog - - - - -
  - Extended Jog - - - - -
  - Lope \_\_\_\_\_
  - Leg Yield |||||
  - Lead Change / / / / /
  - Back ←←←←←
  - Marker (B)
  - Sidepass ←←←←←

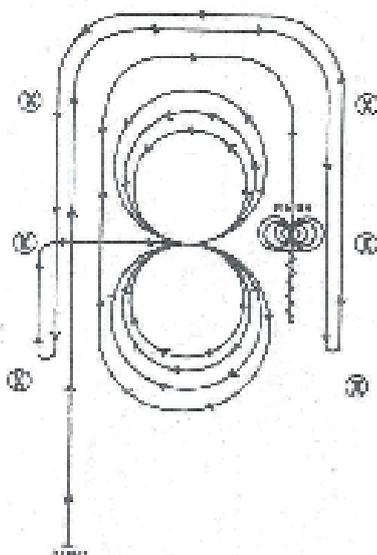
[T/2-7]

Pattern Provided by:

*Maj-Britt Lemay*

©2024 HorseShowPatterns.com. All Rights Reserved.

## 35: Reining C (söndag)



### REININGMÖNSTER NR 3

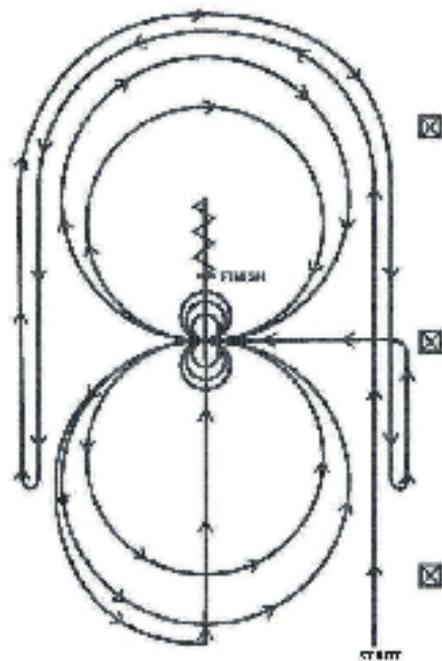
1. Börja minst sex meter från långsidan. Galoppera längs vänster långsida, runda övre kortsidan, fortsätt längs motsatta långsidan förbi mittmarkeringen och gör en rollback åt vänster, utan att stanna till.
2. Rid tillbaka längs högra långsidan, fortfarande minst sex meter från vägg/staket, runda övre kortsidan, fortsätt längs vänstra långsidan förbi mittmarkeringen och gör en rollback åt höger, utan att stanna till.
3. Fortsätt tillbaka längs vänstra långsidan till mittmarkeringen. Vid mittmarkeringen ska hästen gå i höger galopp. Vänd in mot mitten av banan i höger galopp och rid tre volter åt höger, de två första stora och snabba den tredje liten och långsam. Byt galopp på mitten av banan.
4. Rid tre volter till vänster, de två första stora och snabba den tredje liten och långsam. Byt galopp på mitten av banan.
5. Påbörja en stor, snabb volt åt höger men slut den inte utan fortsätt rakt ut längs vänster långsida, minst sex meter från vägg/staket. Runda övre kortsidan och fortsätt rakt ner längs höger långsida, förbi mittmarkeringen och gör en sliding stop. Rygga minst tre meter, stanna till.
6. Gör fyra spin åt höger.
7. Gör fyra spin åt vänster. Stanna till för att markera att mönstret är avslutat.

Domare har rätt att begära kontroll av bettet.

Det är tillåtet att ta av huvudlaget vid domarkontroll.

36: Reining D (söndag) OCH

37: Reining D Youth (söndag)



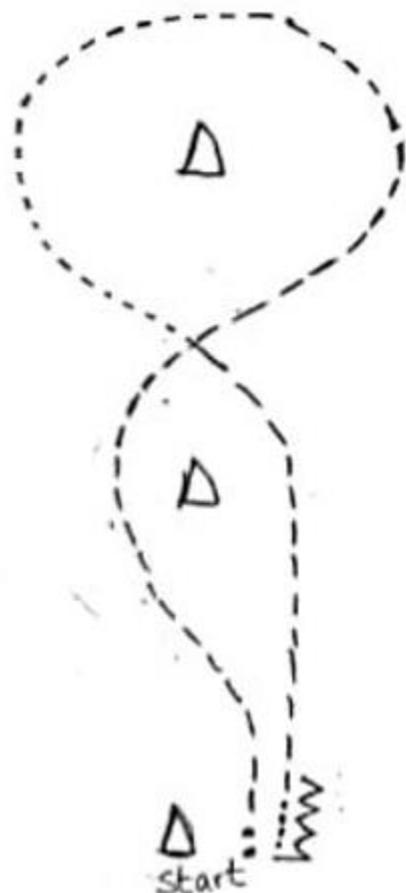
### REINING MÖNSTER 13

1. Galoppera runt änden av arenan, gör en run down längs den vänstra sidan av arenan, förbi mittmarkeringen. Gör en rollback åt höger.
2. Galoppera runt änden av arenan, gör en run down längs den högra sidan av arenan, förbi mittmarkeringen. Gör en rollback åt vänster.
3. Rid en stor, snabb och en liten, långsam cirkel åt vänster. Stanna på mittpunkten.
4. Gör 3 spins åt vänster. Stanna till.
5. Rid en stor, snabb och en liten, långsam cirkel åt höger. Stanna på mittpunkten.
6. Gör 3 spins åt höger. Stanna till.
7. Påbörja en stor snabb cirkel åt vänster. Vid mitten av kortsidan, vänd upp längs meddellinjen, rid förbi mittmarkeringen och gör ett stop.
8. Backa minst 3 meter. Stanna till för att visa att mönstret är avslutat.

## 38: Diciplined Railwork C (söndag)

Inget mönster

## 39: Western Horsemanship E (söndag)

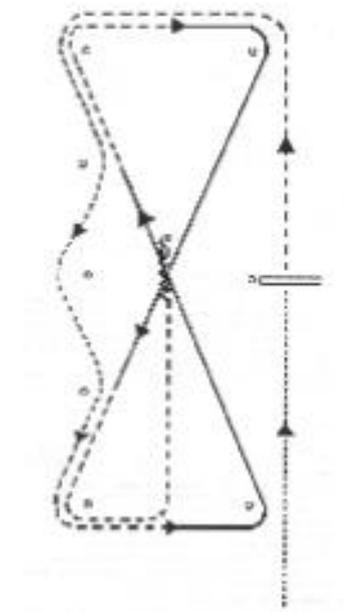


1. Kom fram i jog, jogga serpentin
2. Fortsätt i jog runt konen
3. Jog
4. Bryt till skritt och gör halt
5. Rygga ungefär en hästlängd

## 40: Western Riding E (söndag)

# Western Riding Söndag

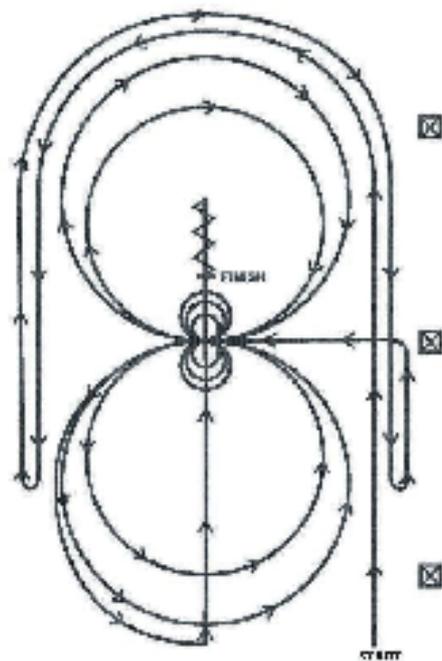
## Western Riding E



### WESTERN RIDING MÖNSTER NR 11

1. Skritt, över bommen
2. Övergång till jog och serpentin i jog
3. Galoppfattning, vänster galopp och avbrott till jog. OBS! Vänster galopp eller ökad trav
4. Galoppfattning, höger galopp och avbrott till jog. OBS! Höger galopp eller ökad trav
5. Rid förbi mittmarkeringen, stop och rygga tillbaka över mittmarkeringen.

## 41: Reining E (söndag)



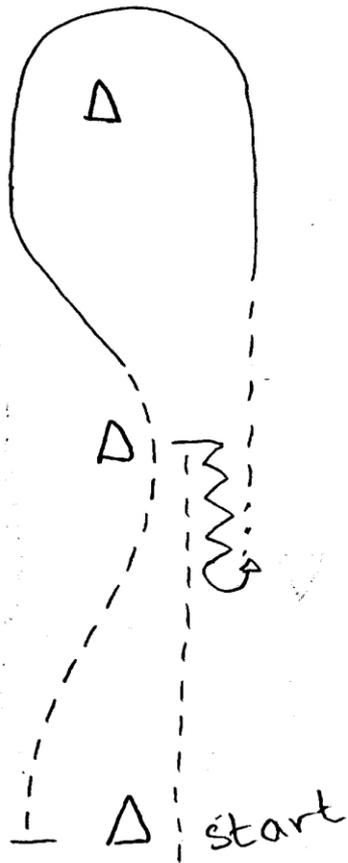
### REINING MÖNSTER 13

1. Galoppera runt änden av arenan, gör en run down längs den vänstra sidan av arenan, förbi mittmarkeringen. Gör en rollback åt höger.
2. Galoppera runt änden av arenan, gör en run down längs den högra sidan av arenan, förbi mittmarkeringen. Gör en rollback åt vänster.
3. Rid en stor, snabb och en liten, långsam cirkel åt vänster. Stanna på mittpunkten.
4. Gör 3 spins åt vänster. Stanna till.
5. Rid en stor, snabb och en liten, långsam cirkel åt höger. Stanna på mittpunkten.
6. Gör 3 spins åt höger. Stanna till.
7. Påbörja en stor snabb cirkel åt vänster. Vid mitten av kortsidan, vänd upp längs medellinjen, rid förbi mittmarkeringen och gör ett stop.
8. Backa minst 3 meter. Stanna till för att visa att mönstret är avslutat.

## 42: Working Western Rail C (söndag)

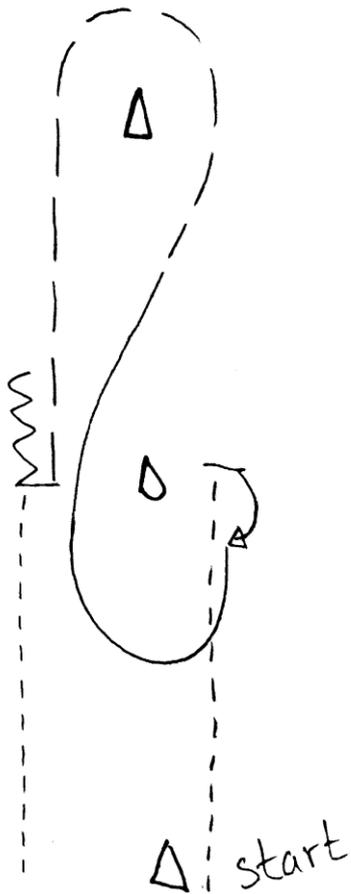
Inget mönster

## 43: Western Horsemanship D (söndag)



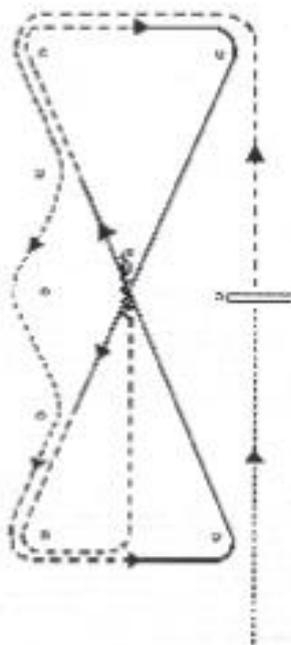
1. Jog.
2. Halt vid andra konen. Rygga en hästlängd.
3. Vänd 360° åt höger.
4. Mjuk övergång till jog.
5. Mellan konorna, fatta vänster galopp.
6. Bryt av till jog, jogga serpentin.
7. Halt.

## 44: Western Horsemanship C (söndag)



1. Jog.
2. Vid kon 2, halt. Vänd 180° på bakdelen åt höger
3. Fatta höger galopp.
4. Mellan konorna, bryta av till ökad jog.
5. Halt, rygga 4 steg.
6. Jog ut.

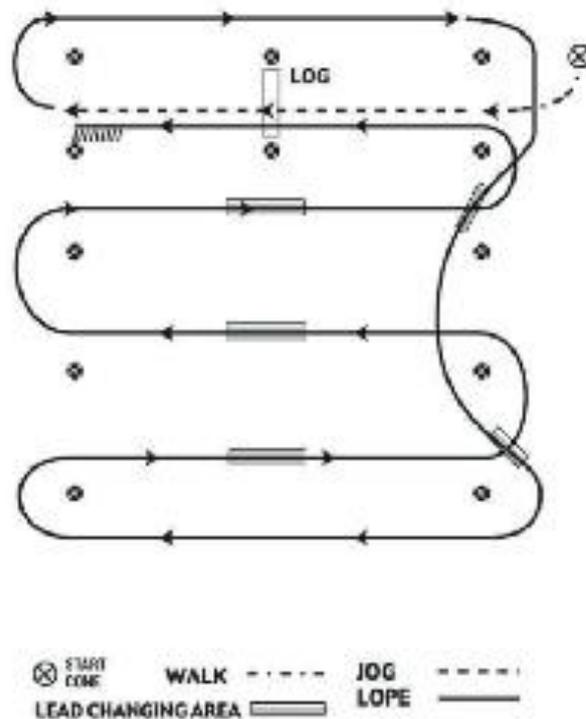
## 45: Western Riding D (söndag)



### WESTERN RIDING MÖNSTER NR 11

1. Skritt, över bommen
2. Övergång till jog och serpentin i jog
3. Galoppfattning, vänster galopp och avbrott till jog
4. Galoppfattning, höger galopp och avbrott till jog
5. Rid förbi mittmarkeringen, stop och rygga tillbaka över mittmarkeringen

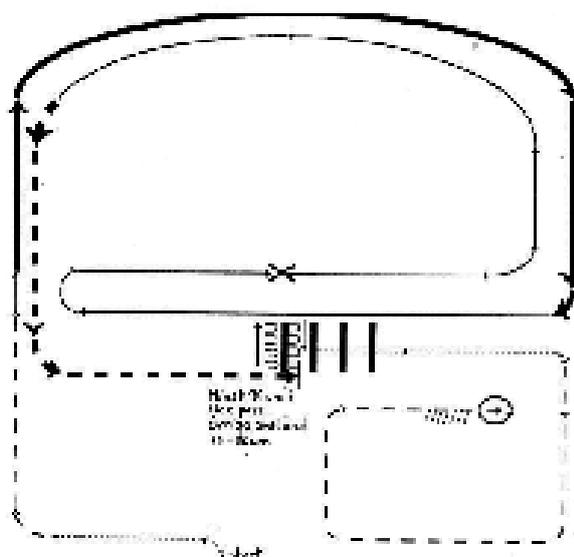
## 46: Western Riding C (söndag)



### GREEN WESTERN RIDING MÖNSTER 3

1. Start i skritt, övergång till jog. Jog över bom.
2. Fatta höger galopp. Galoppa runt markörer på kortsidan.
3. Första galoppombytet i serpentina.
4. Andra galoppombytet i serpentina.  
Galoppa runt markörer på kortsidan.
5. Första galoppombytet på medellinjen.
6. Andra galoppombytet på medellinjen.
7. Tredje galoppombytet på medellinjen.
8. Galopp över bom.
9. Galoppa, stoppa och rygga.

## 47: Ranch Riding D (söndag)

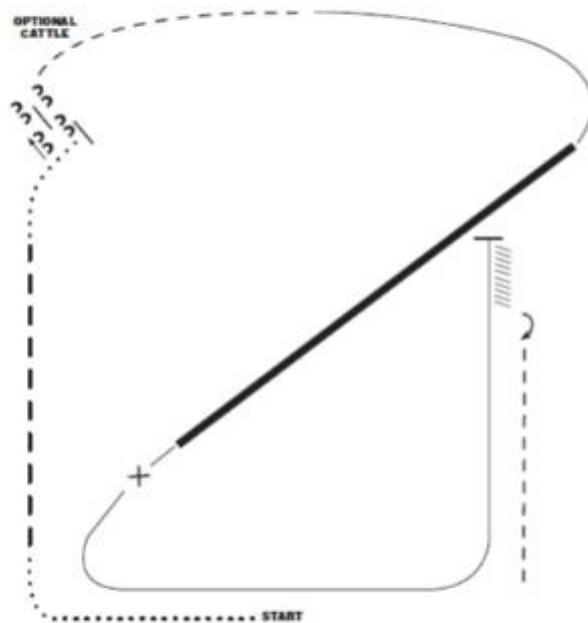


### RANCH RIDING MÖNSTER 4

1. Skritt.
2. Trav.
3. Ökad höger galopp.
4. Höger galopp.
5. Galoppombyte (enkelt eller flygande byte).
6. Vänster galopp.
7. Ökad trav.
8. Stop – Sidepass åt vänster och tillbaka åt höger till mitten på bommarna.
9. Skritt över bommarna.
10. Skritt.
11. Trava i fyrkant.
12. Stop – vänd 360° åt vänster – Rygga

# 48: Ranch Riding C (söndag)

## RANCH RIDING - PATTERN 10



- X Lead Change
- Walk
- - - Trot
- — — Ext Trot
- Lope
- Ext Lope
- /////// Back

1. Walk
2. Extended trot
3. Walk
4. Stop, side pass log left
5. Trot
6. Lope right lead
7. Extended Lope (right lead)
8. Collect lope and change leads (simple or flying)
9. Lope left lead
10. Stop and back
11. 180 turn to right
12. Trot

Note: The drawn description of this pattern is only intended for the general depiction of the pattern. Exhibitors should utilize the arena space to best exhibit their horses.